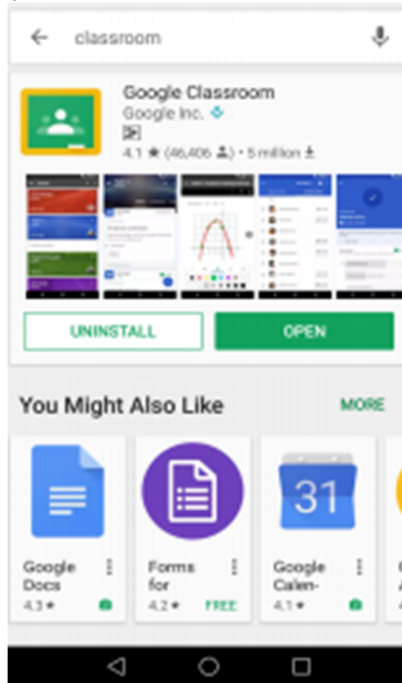
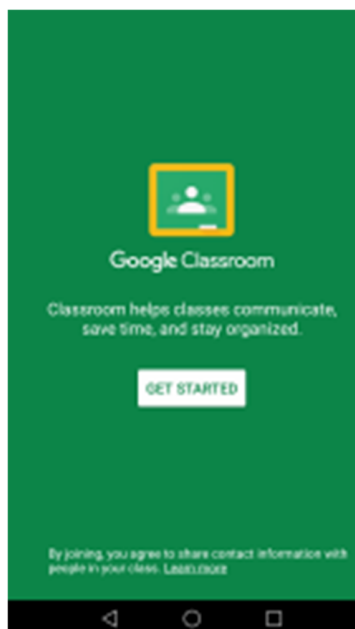


【Classroom をはじめよう】

- アプリ「Google Classroom」をインストールする
(アプリストアで「classroom」で検索)



アプリを起動し、Google アカウントでログインする。

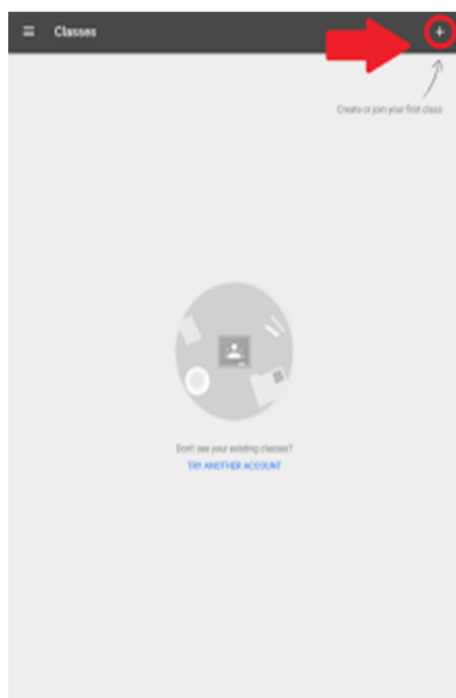


ログインするとこのような画面が表示される。これが **Google Classroom** のホーム画面である。



<クラスに参加する>

ホーム画面にある「+」タップする。



教師から知らされた「クラスコード」を入力する。

X Join class

Class code

abod

X

123 a b c d e f g h i j

ABC k l m n o p q r s t

あいう e v w x y z [] []

0 = _ / : & @ # * ^ %

☎ ☎ 取り消す , . ! ? 全角

コードを入力後、「参加」をタップするとクラスに参加できる。

X Join class

Class code

abod

参加

123 「」 わ ら や ま は な た さ か あ

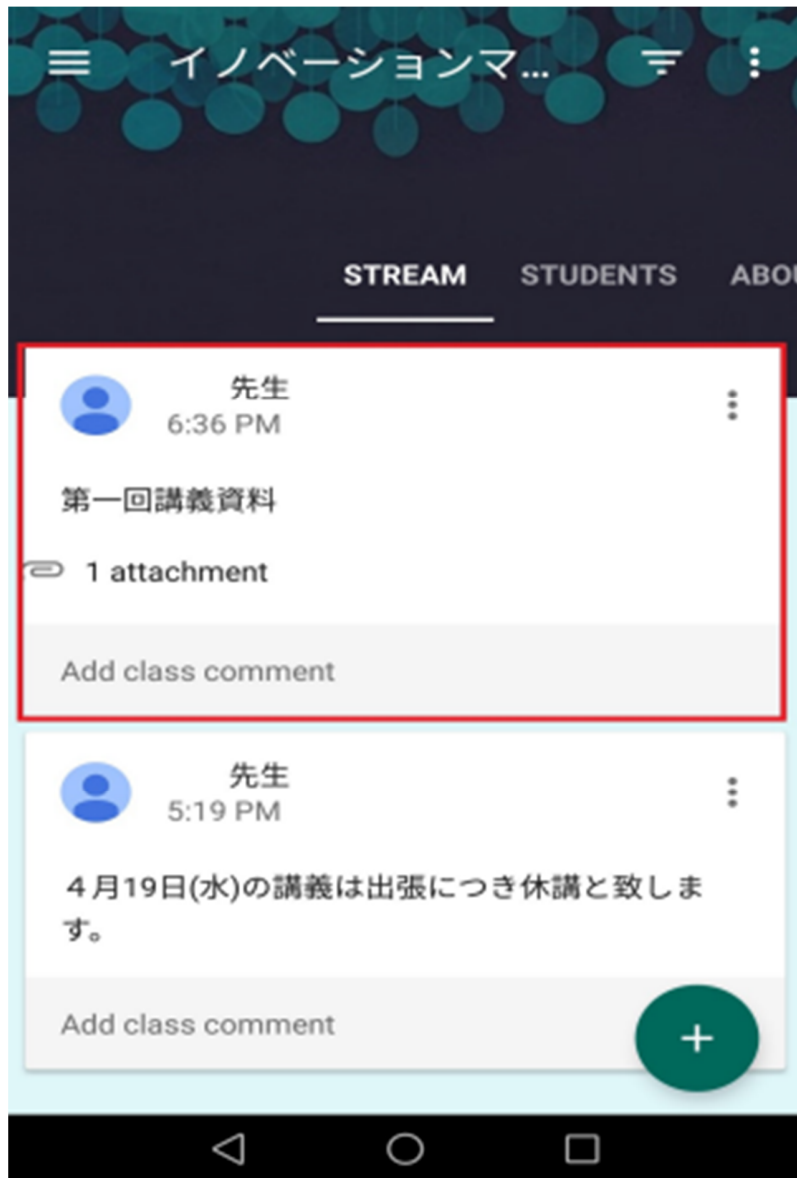
ABC ? を り み ひ に ち し き い

あいう ! ん る ゐ ゑ ゑ づ く う

0 - - れ め へ ね て せ け え

☎ ☎ ろ よ ら は の と そ こ お

これが参加した「クラス」のホーム画面の一例である。



・ストリーム

ここはクラスにおける掲示板にあたる場所である。教員からのお知らせや指示、課題等が表示される。課題などはここをクリックすると所定のファイルが開く。

また、生徒自身がクラスメートに伝えたいことや画像等を投稿することもできる。ここでの発言は、教室内と同じで、クラスに参加している全員に共有される。